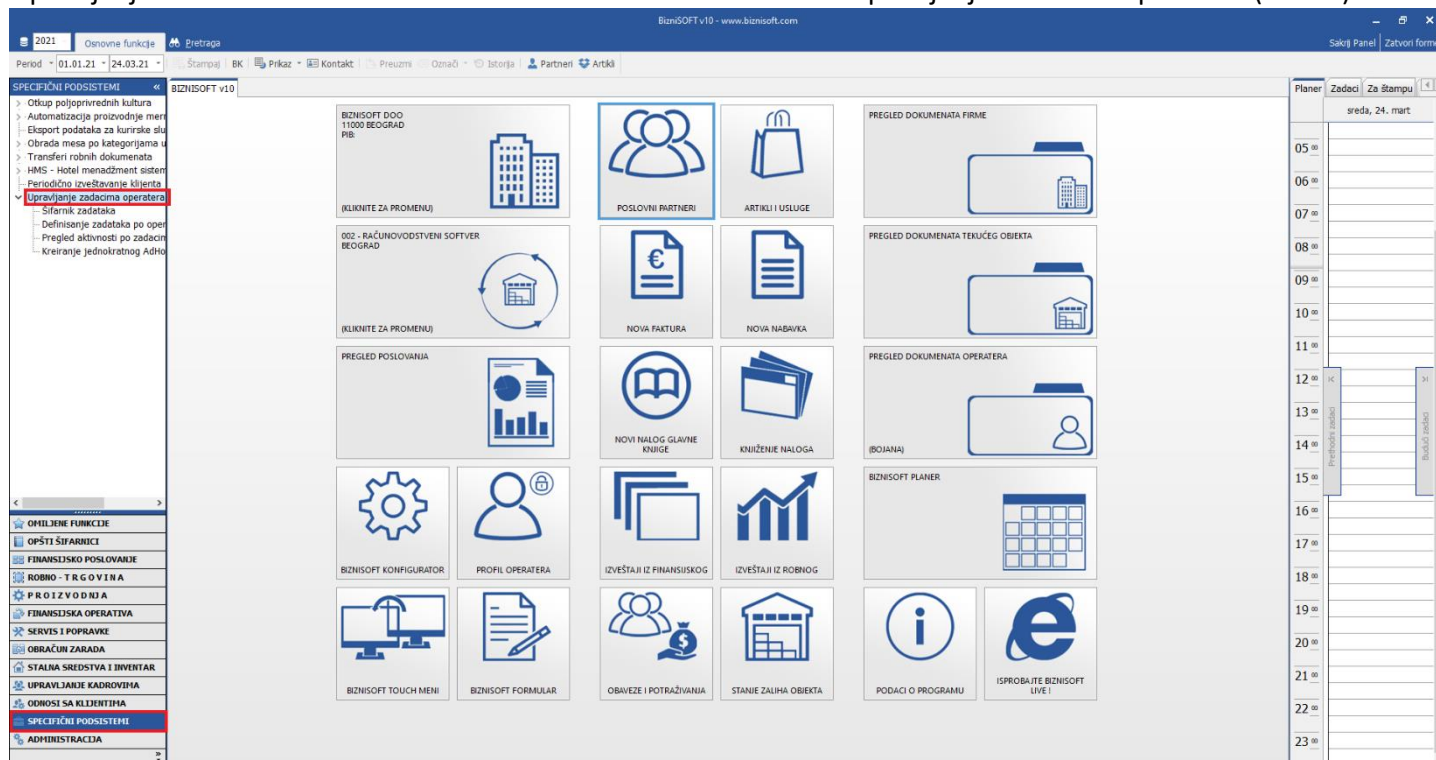


## UPRAVLJANJE ZADACIMA OPERATERA

Upravljanje zadacima se nalazi u modulu SPECIFIČNI PODSISTEMI – Upravljanje zadacima operatera.(Slika 1).



Slika 1

Opcija upravljanje zadacima može se koristiti kao podsetnik za obavljanje nekih jednokratnih ili periodičnih zadataka. Ovime je omogućeno da se unapred definišu zadaci po operaterima/firmama, koji će se postavljati automatski, u unapred zadanom intervalu (jednokratno, svaki dan, nedeljno, desetodnevno, petnaestodnevno, mesečno, kvartalno, polugodišnje i godišnje).

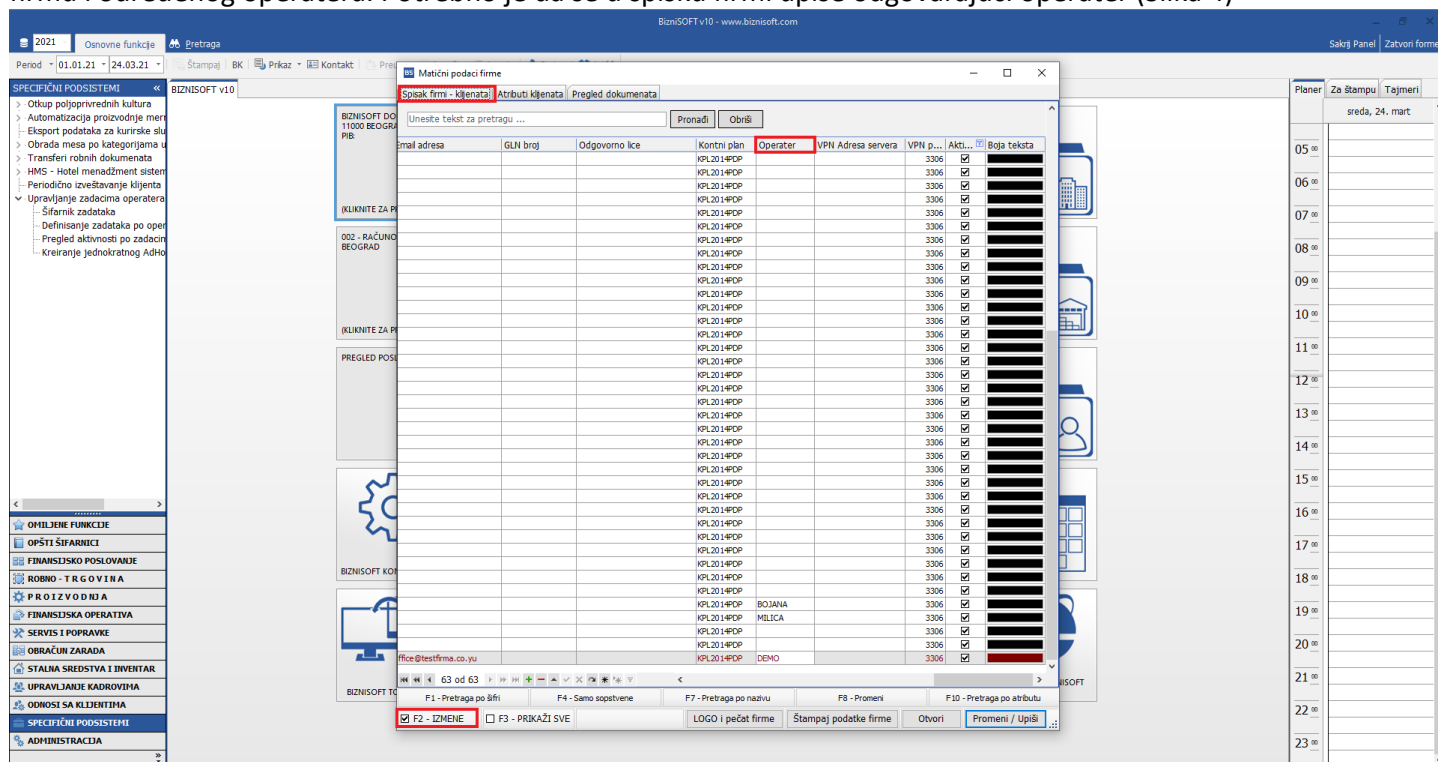
Prvo se popuni Šifarnik zadatka sa zadacima kojima želite (Slika 2)

Slika 2

Posle toga se dodele određeni zadaci određenim operaterima klikom na podmeni Definisanje zadatka po operaterima. Klikne se na operatera, klikne se na odgovarajući zadatak, pa se klikne na Dodaj zadatak. Kada se dodele svi željeni zadaci operaterima, u donjem desnom uglu klikne se na Ažuriraj operatore, kako bi zadaci bili dodeljeni (Slika 3)

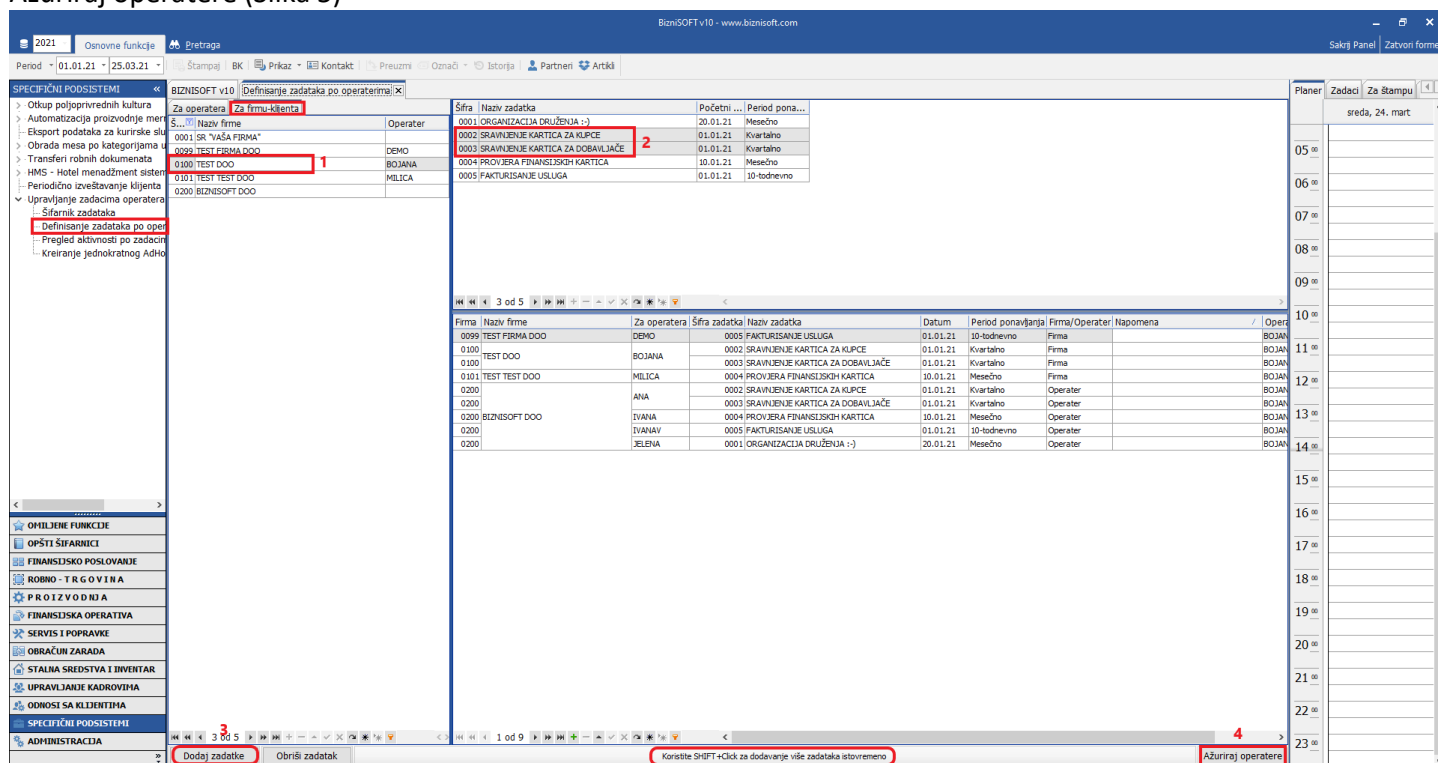
Slika 3

Dodeljeni zadaci se odnose na firmu u kojoj se trenutno nalazite. Ali, isti ti zadaci mogu da se definišu i za neku drugu firmu i određenog operatera. Potrebno je da se u spisku firmi upiše odgovarajući operater (Slika 4)



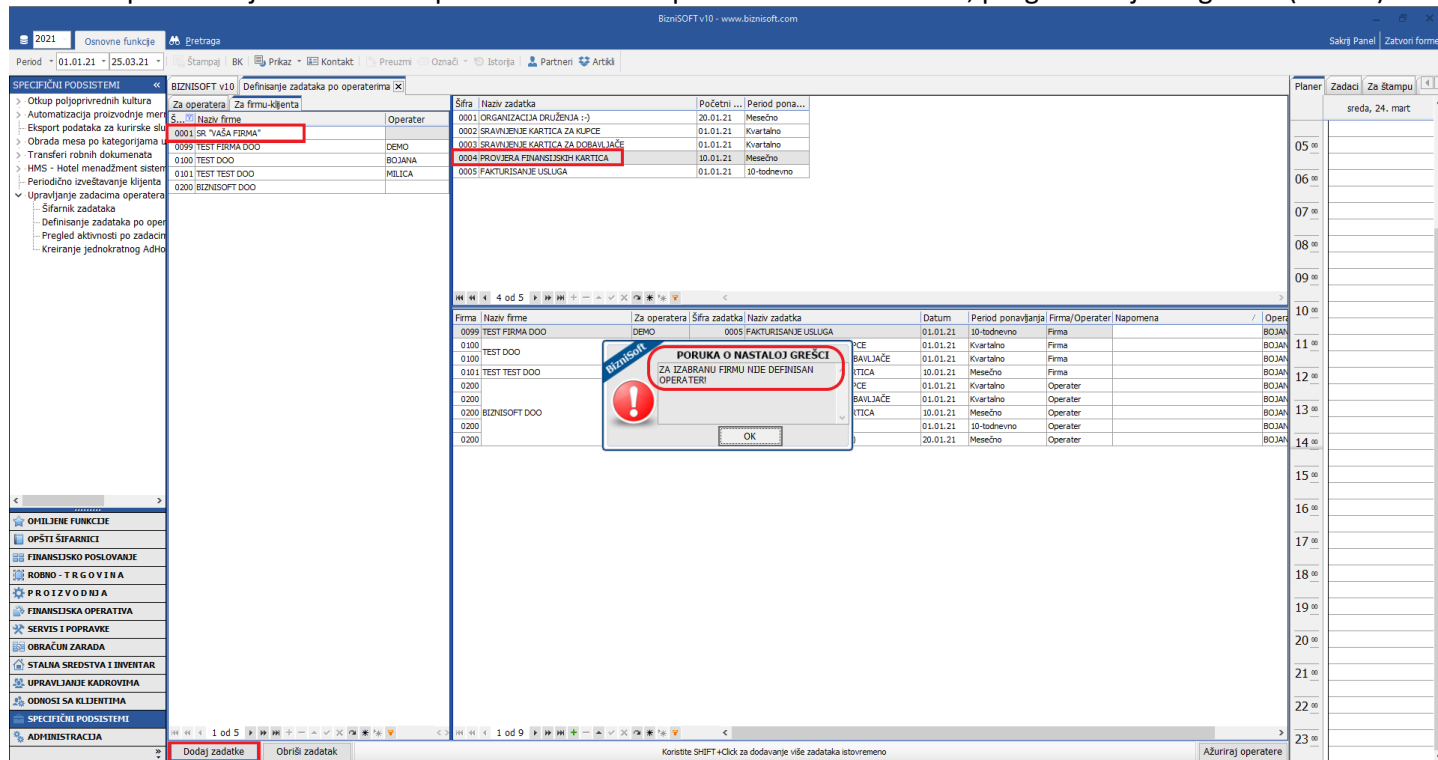
Slika 4

Ako je operater upisan, u Definisanje zadatka po operaterima, klikne se na tab Za firmu-klijenta. Izabere se odgovarajuća firma i zadatak, pa na Dodaj zadatak. Kad se dodele zadaci, odgovarajućim firmama, klikne se na Ažuriraj operatore (Slika 5)



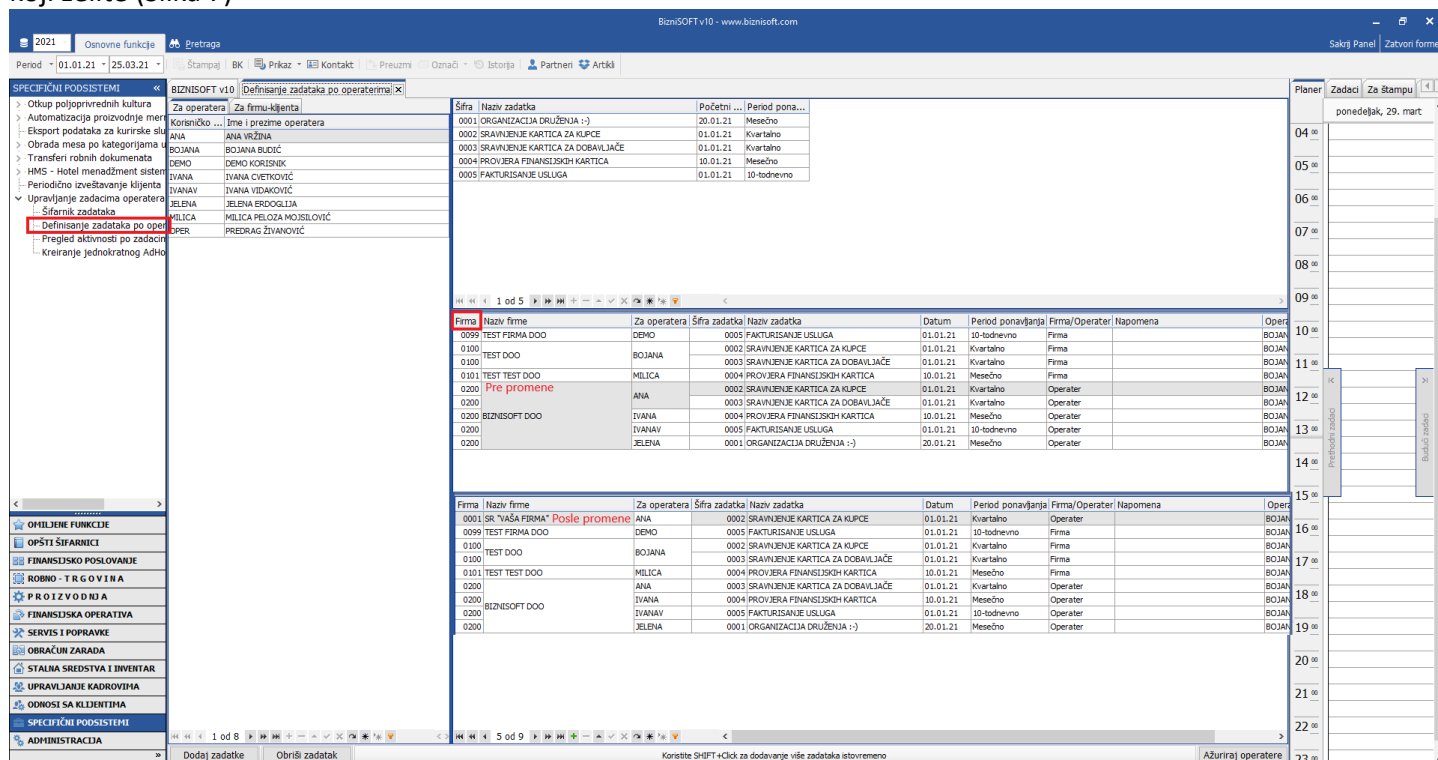
Slika 5

Ukoliko operator nije definisan u spisku firme i ako se pokuša dodeliti zadatak, program će javiti grešku (Slika 6)



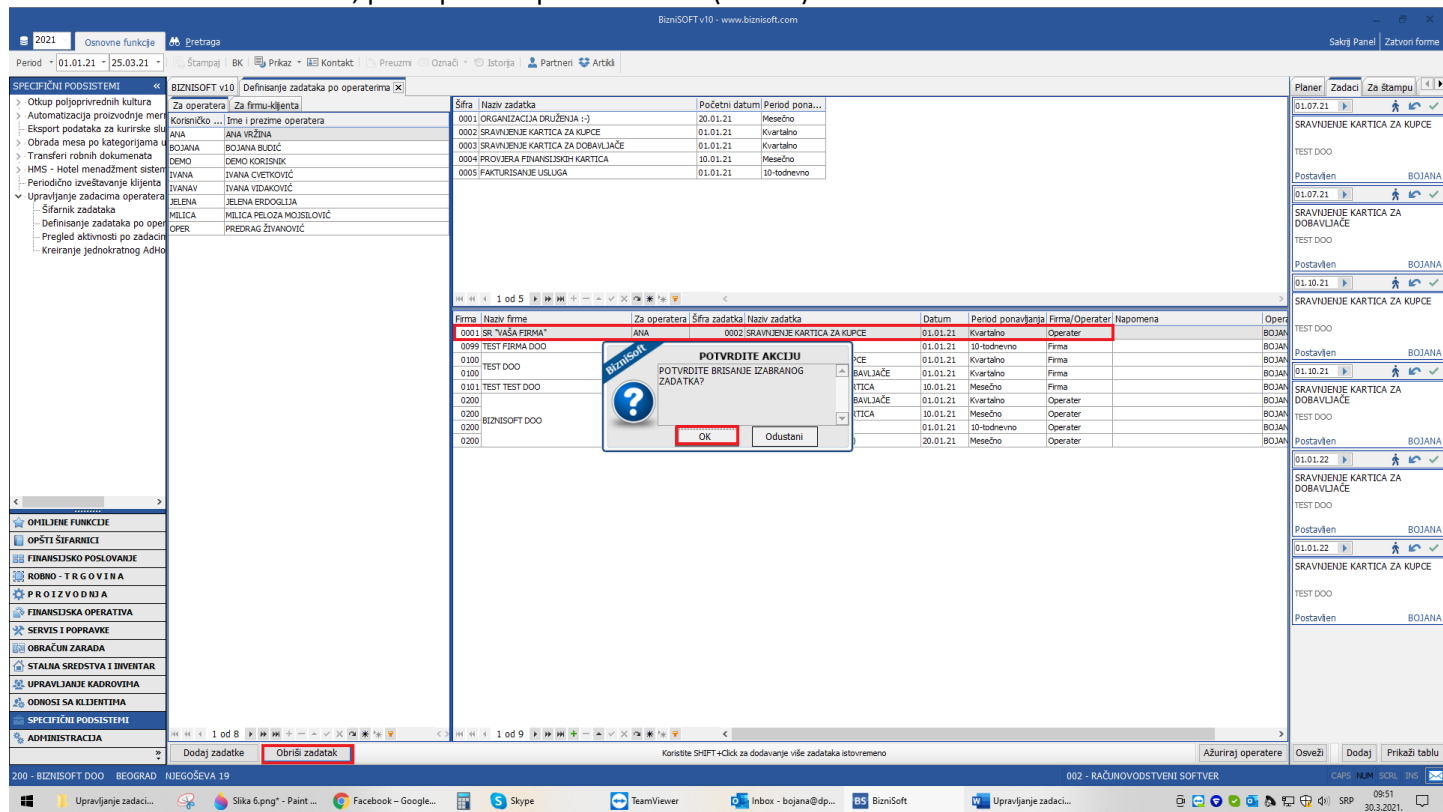
Slika 6

U samim dodeljenim zadacima, omogućeno je naknadno menjanje firme, tako što se u polju Firma otkuca broj firme koji želite (Slika 7)



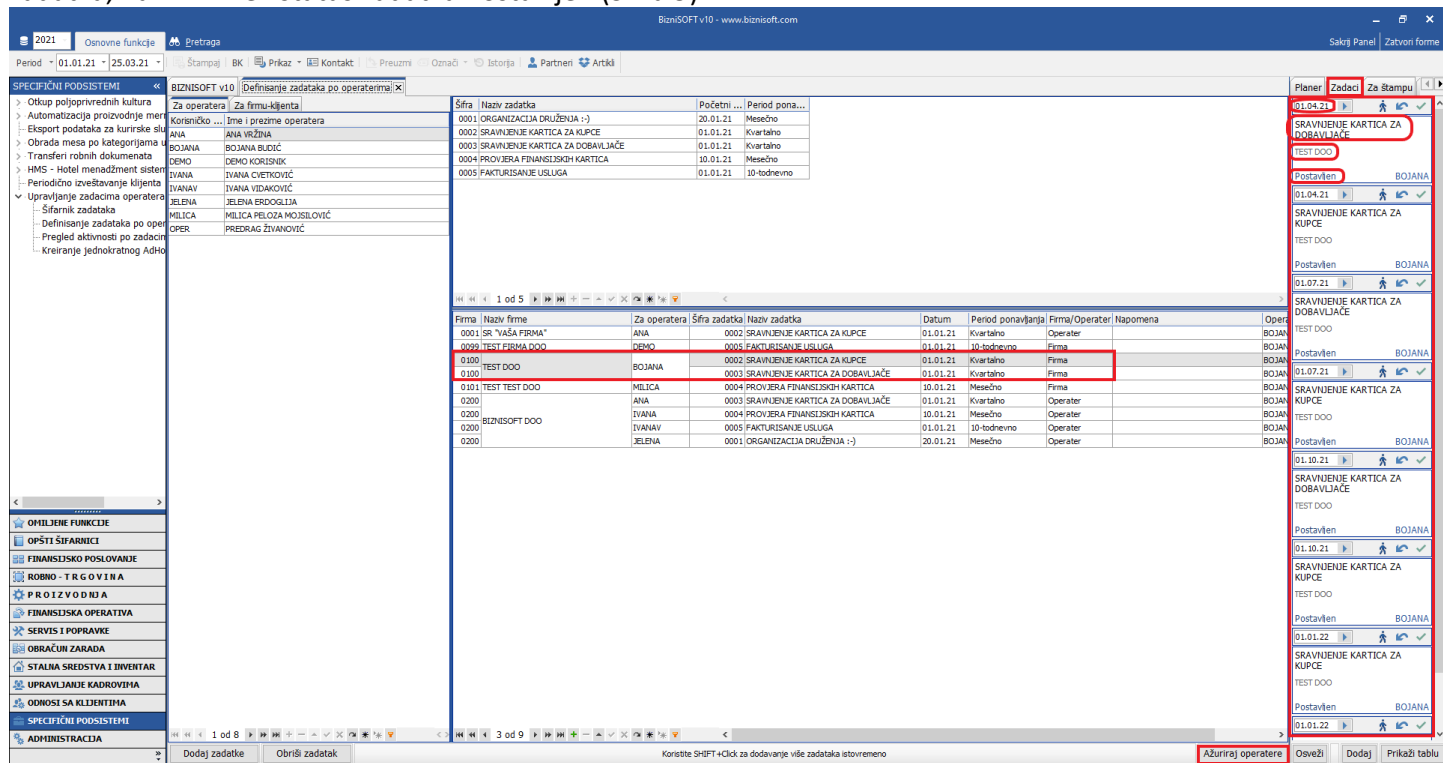
Slika 7

Svi postavljene zadaci mogu i da se obrišu, tako što se selektuje operater i zadatak (ili zadaci) koji je dodeljen njemu i klikne se na Obriši zadatak, pa se potvrdi poruka na OK (Slika 8)



Slika 8

Kad su zadaci dodeljeni i kad se klikne na dugme Ažuriraj operatore, za sve operatore kod kojih su definisani zadaci, u Info panelu se otvara tab Zadaci, u kojem se vide svi zadaci dodeljeni njemu. Na kartici stoji datum zadatka, opis zadatka, naziv firme i status zadatka Postavljen (Slika 9)



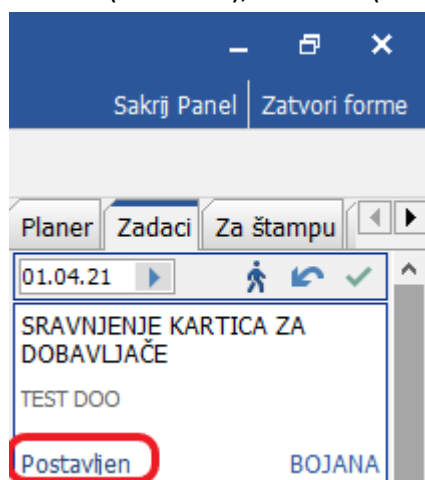
Slika 9

Svi definisani zadaci, za sve operatere se vide u podmeniju Pregled aktivnosti po zadacima (Slika 10)

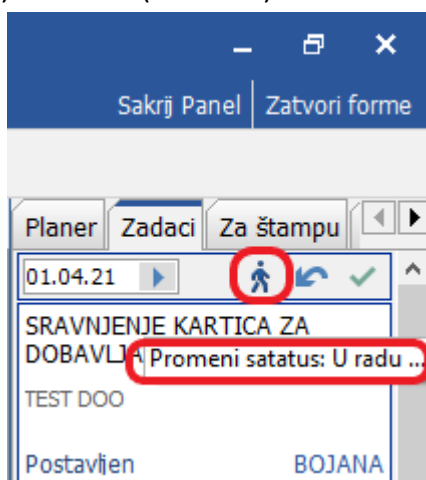
The screenshot shows the 'Pregled aktivnosti po zadacima' (View activities by task) window. It contains a table with columns: St. (Status), Datum (Date), Svrha zadatka (Task purpose), Naziv/opis zadatka (Task name/description), Firma / Naziv firme (Company / Firm name), Za operatera (For operator), Status (Status), and Zadao operater/ Napomena (Assigned operator / Note). The table lists various tasks such as 'SRAVNJENJE KARTICA ZA KUPCE' (Comparison of customer cards) and 'PROVERA FINANSIJSKIH KARTICA' (Check financial cards) assigned to operators like BOJANA, ANA, MILICA, and IVANA. The status of each task is indicated by a small icon (e.g., a person for 'Postavljen' - Assigned).

Slika 10

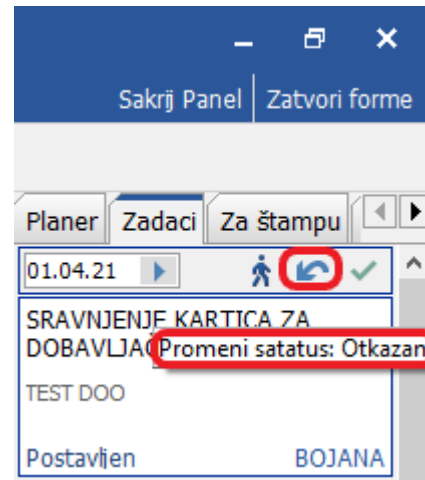
Svaki zadatak je sa podrazumevanim statusom Postavljen (Slika 11). Pored tog statusa postoje sledeći statusi: u Radu (Slika 11a), Otkazan (Slika 11b) i Završen (Slika 11c)



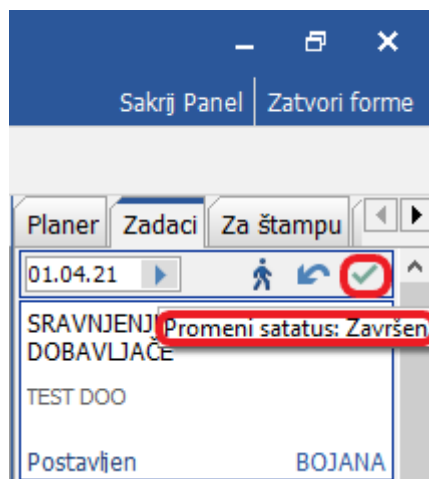
Slika 11



Slika 11a



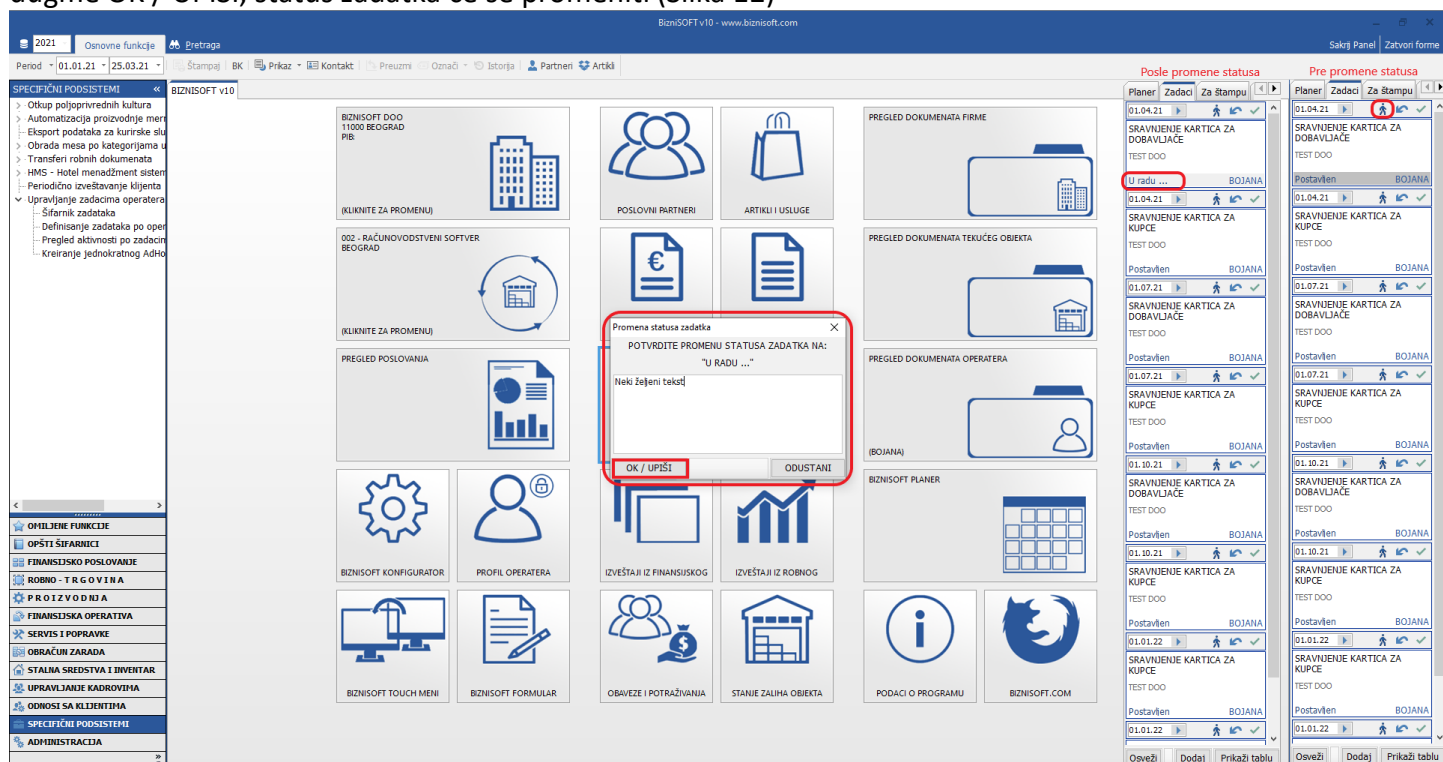
Slika 11b



Slika 11c

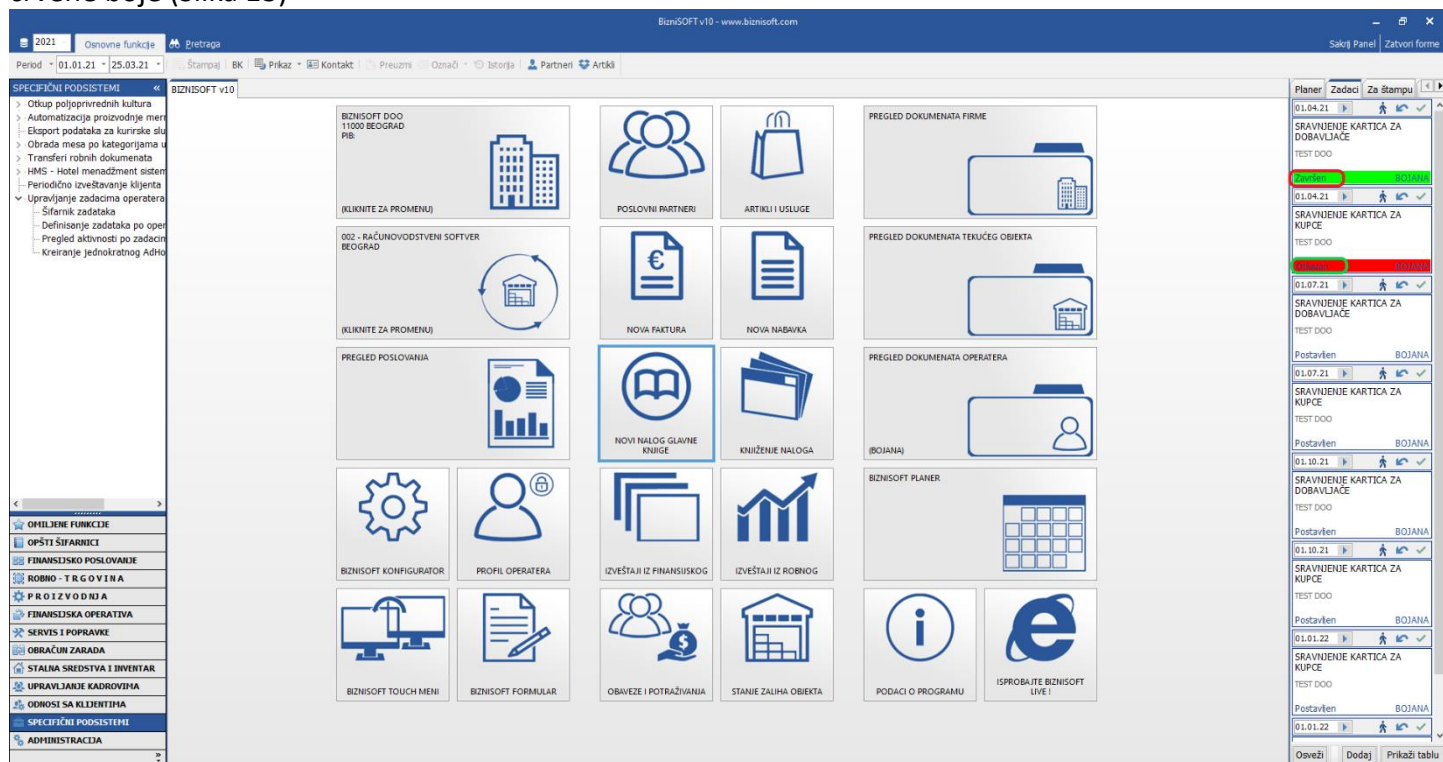


Kada se klikne na neki od ovih statusa, otvara se novi prozor gde se može upisati neki željeni tekst, pa klikom na dugme OK / UPIŠI, status zadatka će se promeniti (Slika 12)



Slika 12

Kada je zadatak završen, pored statusa Završen pozadina je zelene boje, dok je kod statusa Otkazan, pozadina crvene boje (Slika 13)



Slika 13

U podmeniju Pregled aktivnosti po zadacima, postoji dodatni Info tab vezan za svaki zadatak koji je imao neke promene (Slika 14)

The screenshot shows the BizniSOFT v10 interface. The main window displays a table of tasks under the heading 'Pregled aktivnosti po zadacima'. The table has columns: St. Datum, Sifra zadatka, Naziv/opis zadatka, Firma, Naziv firme, Za operatera, Status, Zadao operater, and Napomena. A red box highlights a task with status 'Otkazan' (Cancelled) and a note 'Pomereno za sledeći mesec' (Moved to next month). Another red box highlights a task with status 'Završen' (Completed) and a note 'Neki željeni tekst' (Some desired text). The right sidebar shows a list of tasks with their status and assigner.

Slika 14

Ukoliko je neki zadatak otkazan, postoji mogućnost da se isti vrati. Promenu statusa može da izvrši samo operater koji je zadao zadatak ili operater na koga se zadatak odnosi (Slika 15 i Slika 15a)

The screenshot shows the BizniSOFT v10 interface. A modal dialog box titled 'POTVRDITE AKCIJU' (Confirm Action) is displayed, asking 'POTVRDITE PROMENU STATUSA?' (Confirm status change?). The dialog has 'OK' and 'Odustani' (Cancel) buttons. The right sidebar shows a list of tasks with their status and assigner.

Slika 15



**Table Data (Slika 15a):**

St	Datum	Šifra zadatka	Naziv/opis zadatka	Firma	Naziv firme	Za operatera	Status	Zadao operater	Napomena
01.04.21	0002	Adhoc	PROVERITI KARTICE	0011 AGENCIJA 2	BOJANA	Postavljen	BOJANA		
01.04.21	0003		SRAVNJENJE KARTICA ZA DOBAVLJAČE	0100 TEST DOO	BOJANA	Završen	BOJANA		
01.04.21	0002		SRAVNJENJE KARTICA ZA KUPCE	0200 BIZNISOF DDO	ANA	Postavljen	BOJANA		
01.04.21	0003		SRAVNJENJE KARTICA ZA DOBAVLJAČE	0101 TEST TEST DDO	ANA	Postavljen	BOJANA		
01.04.21	0003		SRAVNJENJE KARTICA ZA DOBAVLJAČE	0200 BIZNISOF DDO	MILICA	Postavljen	BOJANA		
10.04.21	0004		PROVERA FINANSIJSKIH KARTICA	0200 BIZNISOF DDO	IVANA	Postavljen	BOJANA		
20.04.21	0001		ORGANIZACIJA DRUŽENJA :)	0200 BIZNISOF DDO	JELENA	Postavljen	BOJANA		
10.05.21	0004		PROVERA FINANSIJSKIH KARTICA	0101 TEST TEST DDO	MILICA	Postavljen	BOJANA		
20.05.21	0001		ORGANIZACIJA DRUŽENJA :)	0200 BIZNISOF DDO	IVANA	Postavljen	BOJANA		
10.06.21	0004		PROVERA FINANSIJSKIH KARTICA	0101 TEST TEST DDO	MILICA	Postavljen	BOJANA		
20.06.21	0001		ORGANIZACIJA DRUŽENJA :)	0200 BIZNISOF DDO	IVANA	Postavljen	BOJANA		
01.07.21	0002		SRAVNJENJE KARTICA ZA KUPCE	0100 TEST DDO	BOJANA	Postavljen	BOJANA		
01.07.21	0002		SRAVNJENJE KARTICA ZA DOBAVLJAČE	0100 TEST DDO	ANA	Postavljen	BOJANA		
01.07.21	0002		SRAVNJENJE KARTICA ZA DOBAVLJAČE	0200 BIZNISOF DDO	MILICA	Postavljen	BOJANA		
10.07.21	0004		PROVERA FINANSIJSKIH KARTICA	0101 TEST TEST DDO	IVANA	Postavljen	BOJANA		
20.07.21	0001		ORGANIZACIJA DRUŽENJA :)	0200 BIZNISOF DDO	JELENA	Postavljen	BOJANA		
10.08.21	0004		PROVERA FINANSIJSKIH KARTICA	0101 TEST TEST DDO	MILICA	Postavljen	BOJANA		
20.08.21	0001		ORGANIZACIJA DRUŽENJA :)	0200 BIZNISOF DDO	IVANA	Postavljen	BOJANA		
10.09.21	0004		PROVERA FINANSIJSKIH KARTICA	0101 TEST TEST DDO	MILICA	Postavljen	BOJANA		
20.09.21	0001		ORGANIZACIJA DRUŽENJA :)	0200 BIZNISOF DDO	JELENA	Postavljen	BOJANA		
01.10.21	0002		SRAVNJENJE KARTICA ZA KUPCE	0100 TEST DDO	BOJANA	Postavljen	BOJANA		
01.10.21	0002		SRAVNJENJE KARTICA ZA DOBAVLJAČE	0100 TEST DDO	ANA	Postavljen	BOJANA		
01.10.21	0003		SRAVNJENJE KARTICA ZA DOBAVLJAČE	0200 BIZNISOF DDO	MILICA	Postavljen	BOJANA		
10.10.21	0004		PROVERA FINANSIJSKIH KARTICA	0101 TEST TEST DDO	IVANA	Postavljen	BOJANA		
20.10.21	0001		ORGANIZACIJA DRUŽENJA :)	0200 BIZNISOF DDO	JELENA	Postavljen	BOJANA		
10.11.21	0004		PROVERA FINANSIJSKIH KARTICA	0101 TEST TEST DDO	MILICA	Postavljen	BOJANA		
20.11.21	0001		ORGANIZACIJA DRUŽENJA :)	0200 BIZNISOF DDO	IVANA	Postavljen	BOJANA		
10.12.21	0004		PROVERA FINANSIJSKIH KARTICA	0101 TEST TEST DDO	MILICA	Postavljen	BOJANA		
20.12.21	0001		ORGANIZACIJA DRUŽENJA :)	0200 BIZNISOF DDO	JELENA	Postavljen	BOJANA		
01.01.22	0002		SRAVNJENJE KARTICA ZA KUPCE	0100 TEST DDO	BOJANA	Postavljen	BOJANA		
01.01.22	0002		SRAVNJENJE KARTICA ZA DOBAVLJAČE	0200 BIZNISOF DDO	ANA	Postavljen	BOJANA		
10.01.22	0003		SRAVNJENJE KARTICA ZA DOBAVLJAČE	0200 BIZNISOF DDO	MILICA	Postavljen	BOJANA		
10.01.22	0004		PROVERA FINANSIJSKIH KARTICA	0101 TEST TEST DDO	MILICA	Postavljen	BOJANA		

Slika 15a

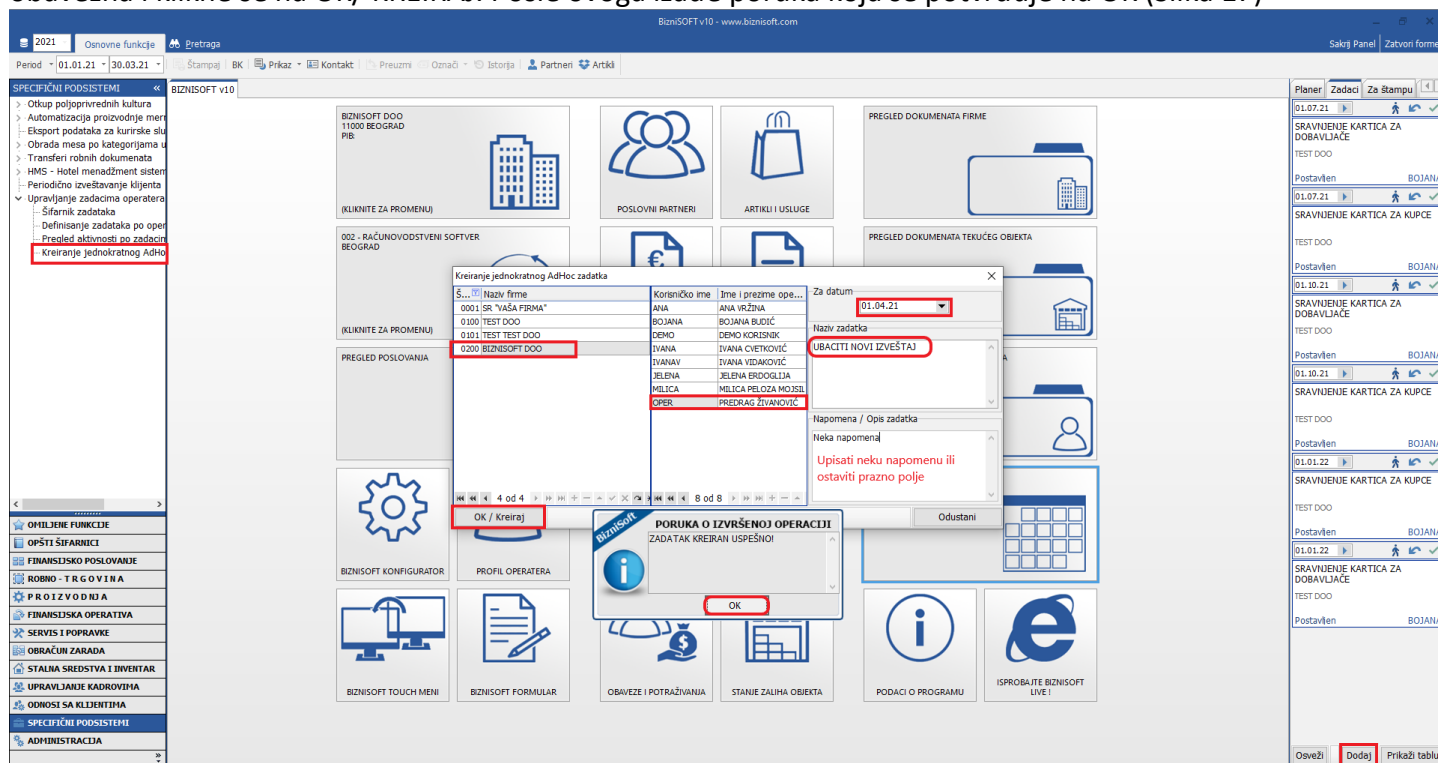
Omogućeno je da operater postavi nove zadatke sebi ili ostalim opeaterima (tzv. “AdHoc” zadaci). Ti zadaci se definišu ili u tabu Zadaci, pa klikom na dugme Dodaj ili klikom na podmeni Kreiranje jednokratnog AdHoc zadatka (Slika 16)

**Table Data (Slika 16):**

Planer	Zadaci	Za Štampu
01.07.21	SRAVNJENJE KARTICA ZA KUPCE	
	TEST DDO	
	Postavljen	BOJANA
01.07.21	SRAVNJENJE KARTICA ZA DOBAVLJAČE	
	TEST DDO	
	Postavljen	BOJANA
01.10.21	SRAVNJENJE KARTICA ZA KUPCE	
	TEST DDO	
	Postavljen	BOJANA
01.01.22	SRAVNJENJE KARTICA ZA DOBAVLJAČE	
	TEST DDO	
	Postavljen	BOJANA
01.01.22	SRAVNJENJE KARTICA ZA KUPCE	
	TEST DDO	
	Postavljen	BOJANA

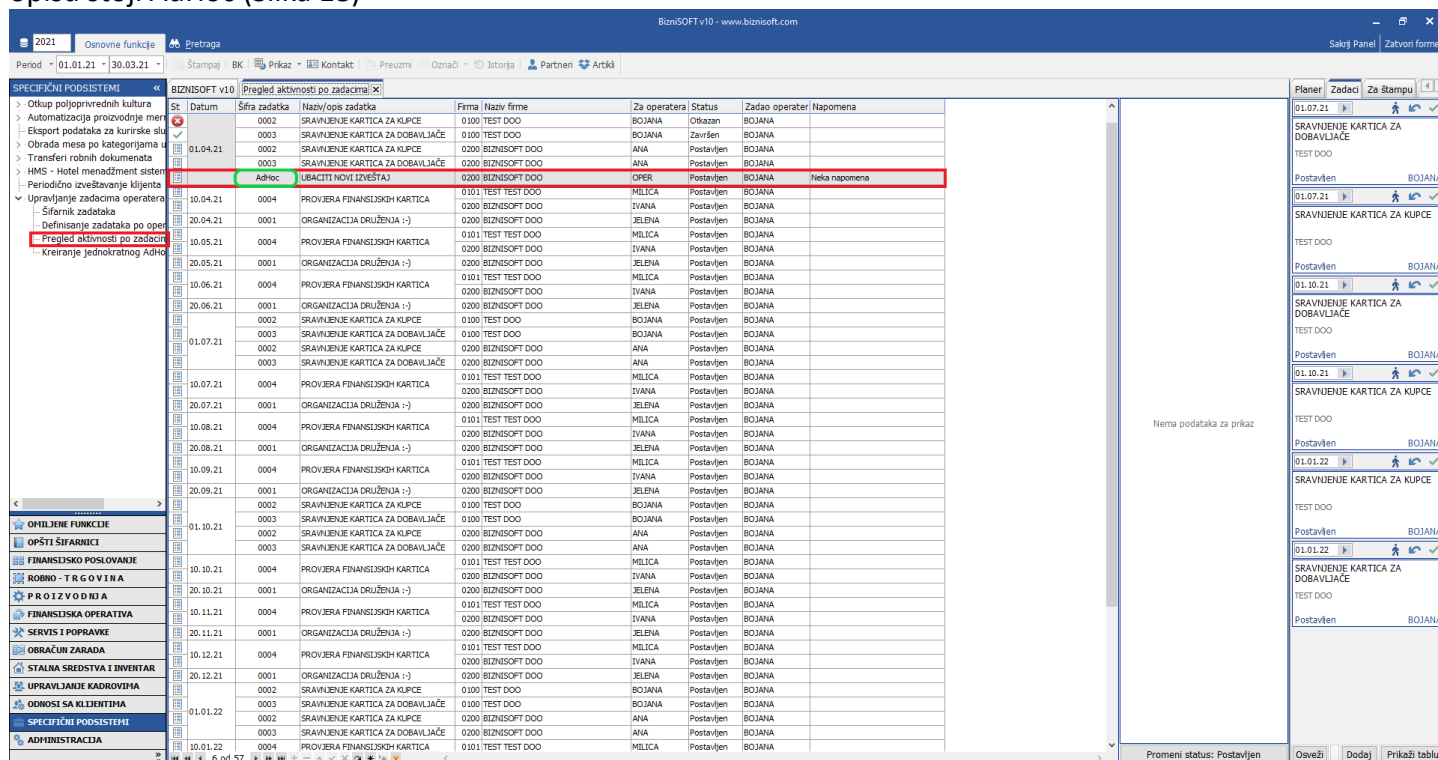
Slika 16

Klikom na jednu od te dve opcije, otvara se novi prozor u kojem se označi firma, označi operater, izabere datum kad treba zadatak da se odradi, upiše naziv zadatka, a ukoliko se želi, može se upisati napomena, ali nije obavezna i klikne se na OK/ KREIRAJ. Posle ovoga izađe poruka koja se potvrđuje na OK (Slika 17)



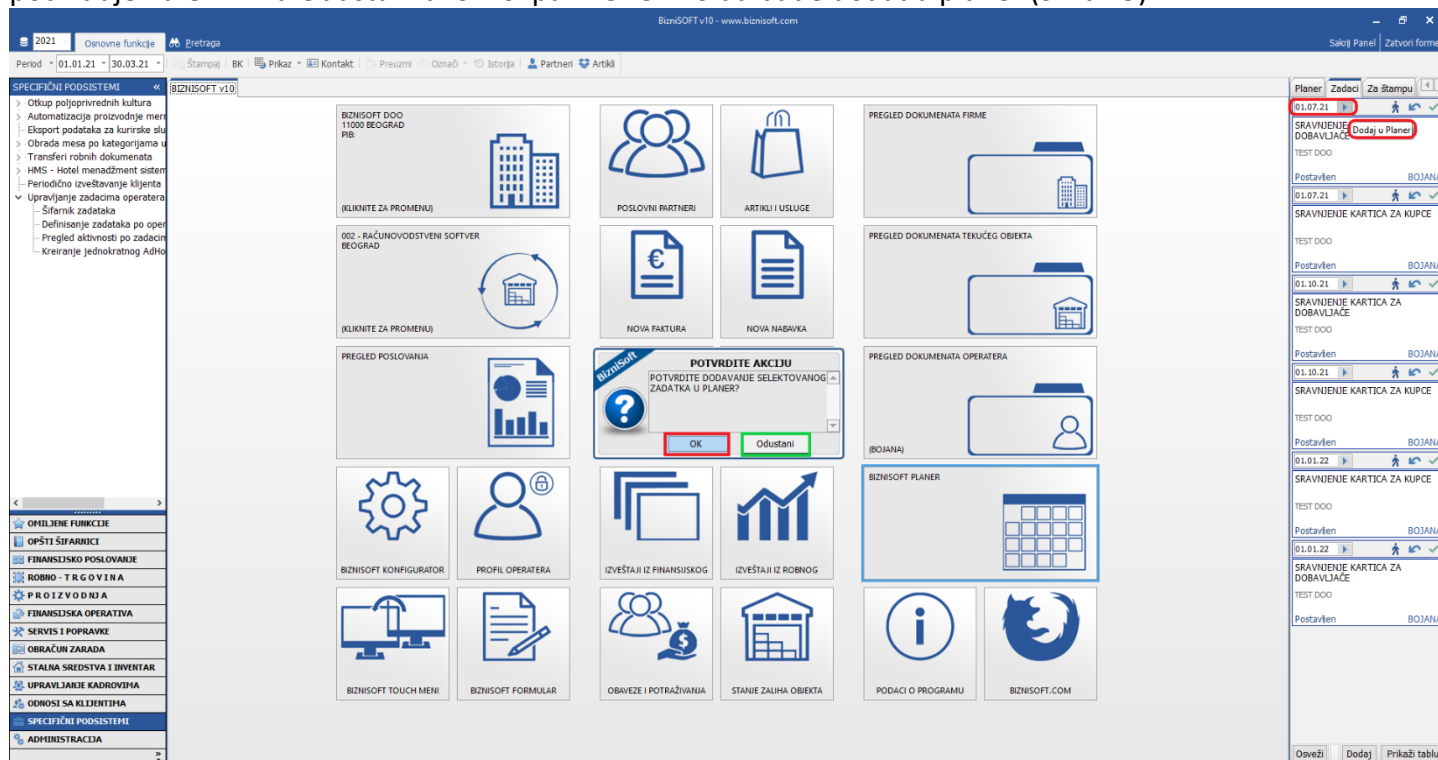
Slika 17

Takođe, kreirani AdHoc zadaci se vide u podmeniju Pregled aktivnosti po zadacima. U koloni Šifra zadatka u opisu stoji AdHoc (Slika 18)



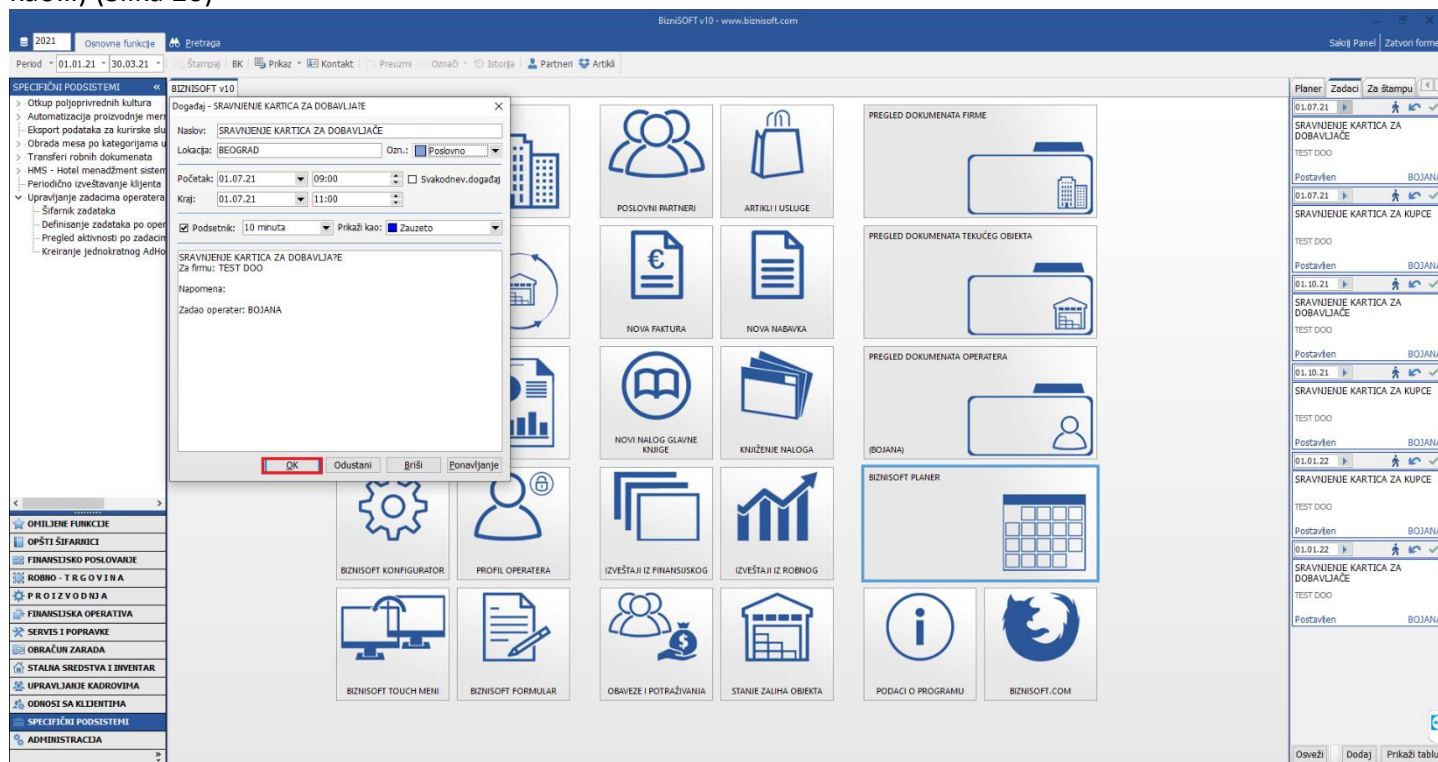
Slika 18

Svaki zadatak može da se doda u Biznisoft planer, tako što se klikne na datum i tad izađe poruka koja se potvrđuje na OK ili na Odustani ukoliko ipak ne želimo da bude dodat u planer (Slika 19)



Slika 19

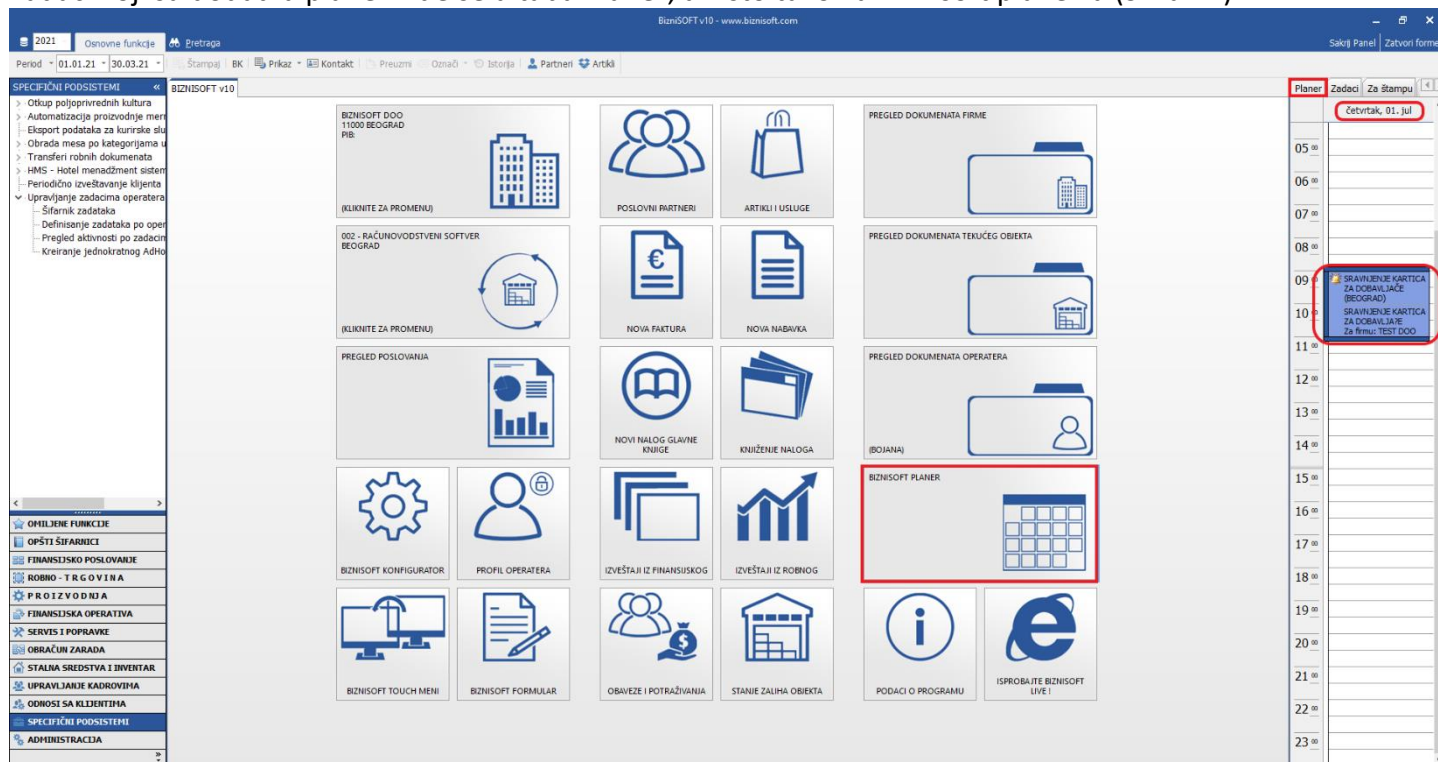
Kad se klikne na OK, otvara se novi prozor u kojem se mogu definisati novi i već postojeći detalji poput (oznaka, datum početka i vreme, datum kraja i vreme, da li je svakodnevni događaj, podsetnik za koje vreme, prikaži kao...) (Slika 20)



Slika 20

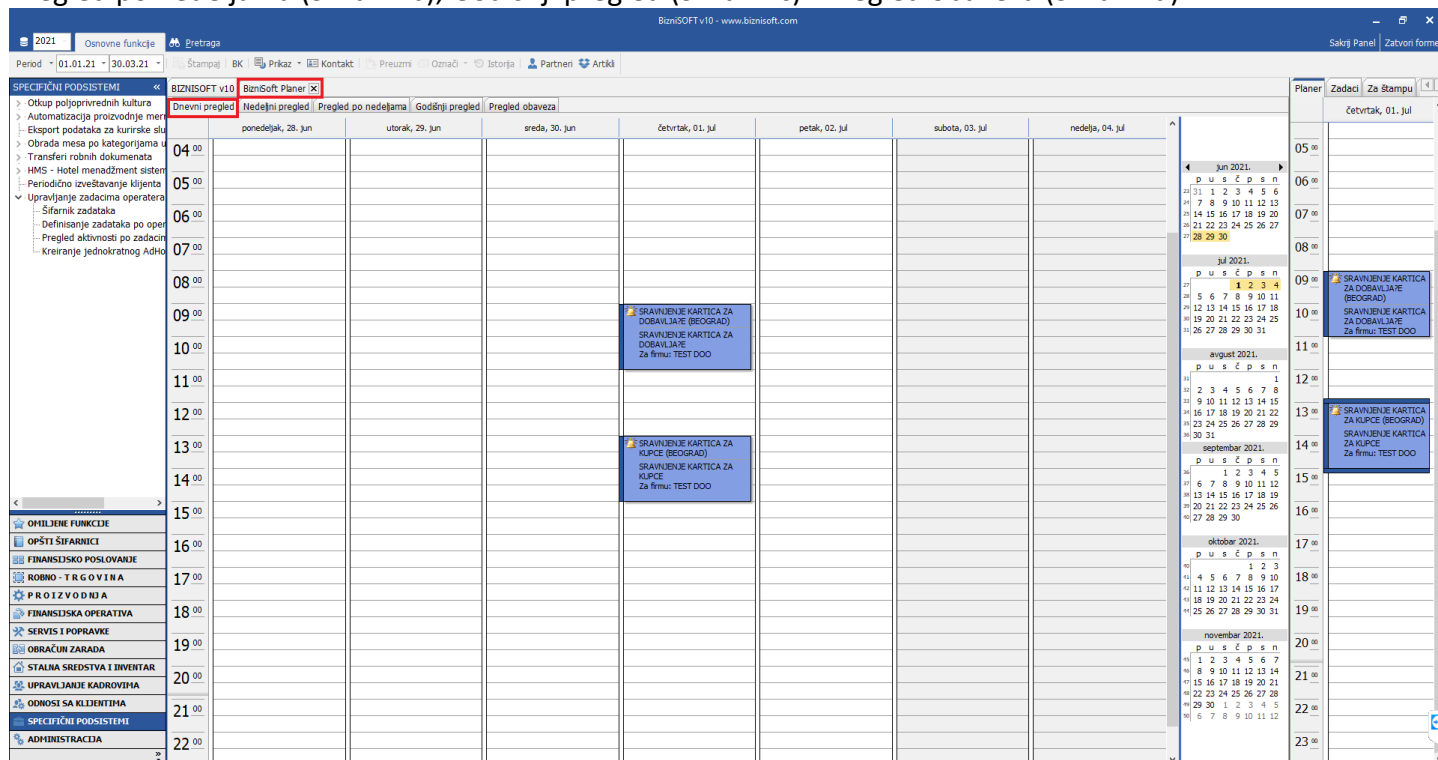


Zadaci koji su dodati u planer vide se u tabu Planer, ali isto tako i u Biznisoft planer-u (Slika 21)

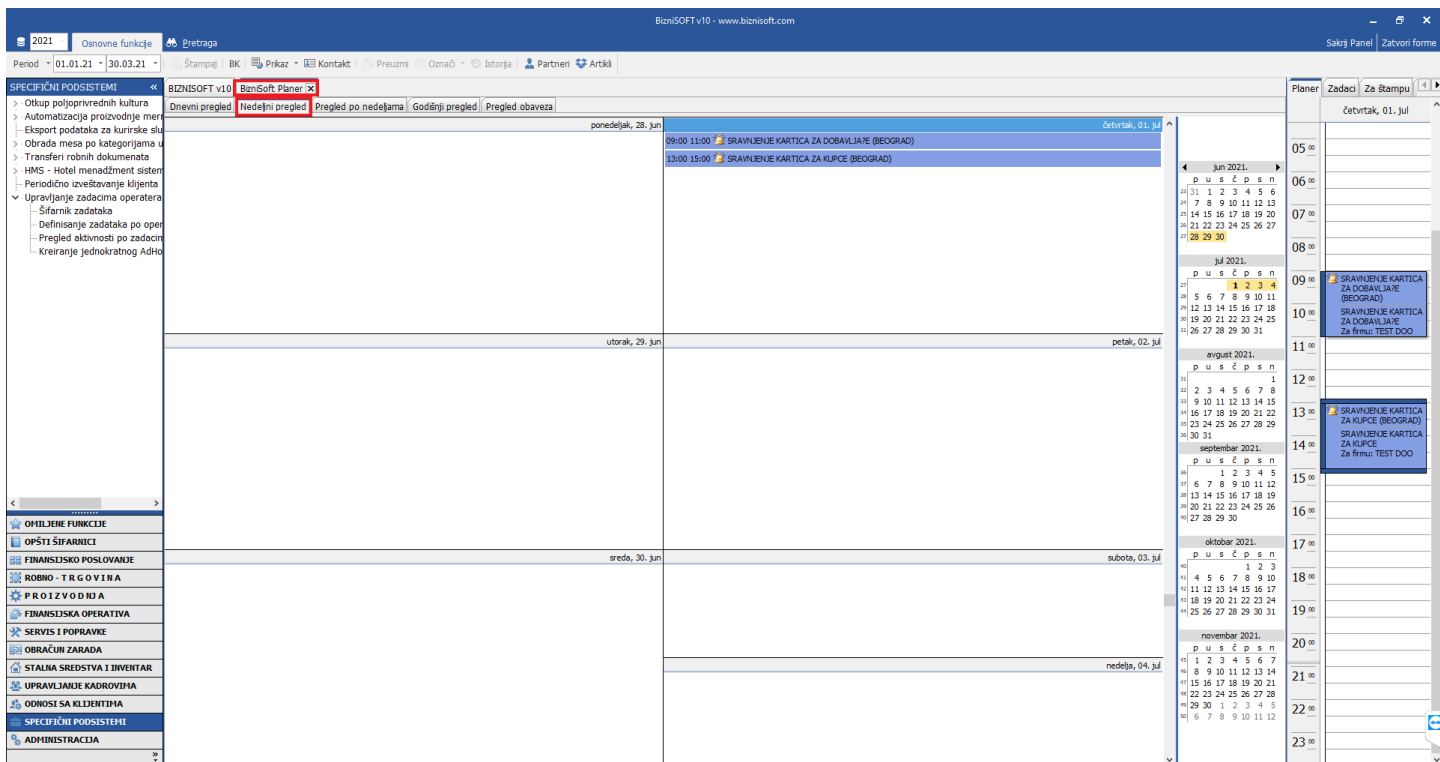


Slika 21

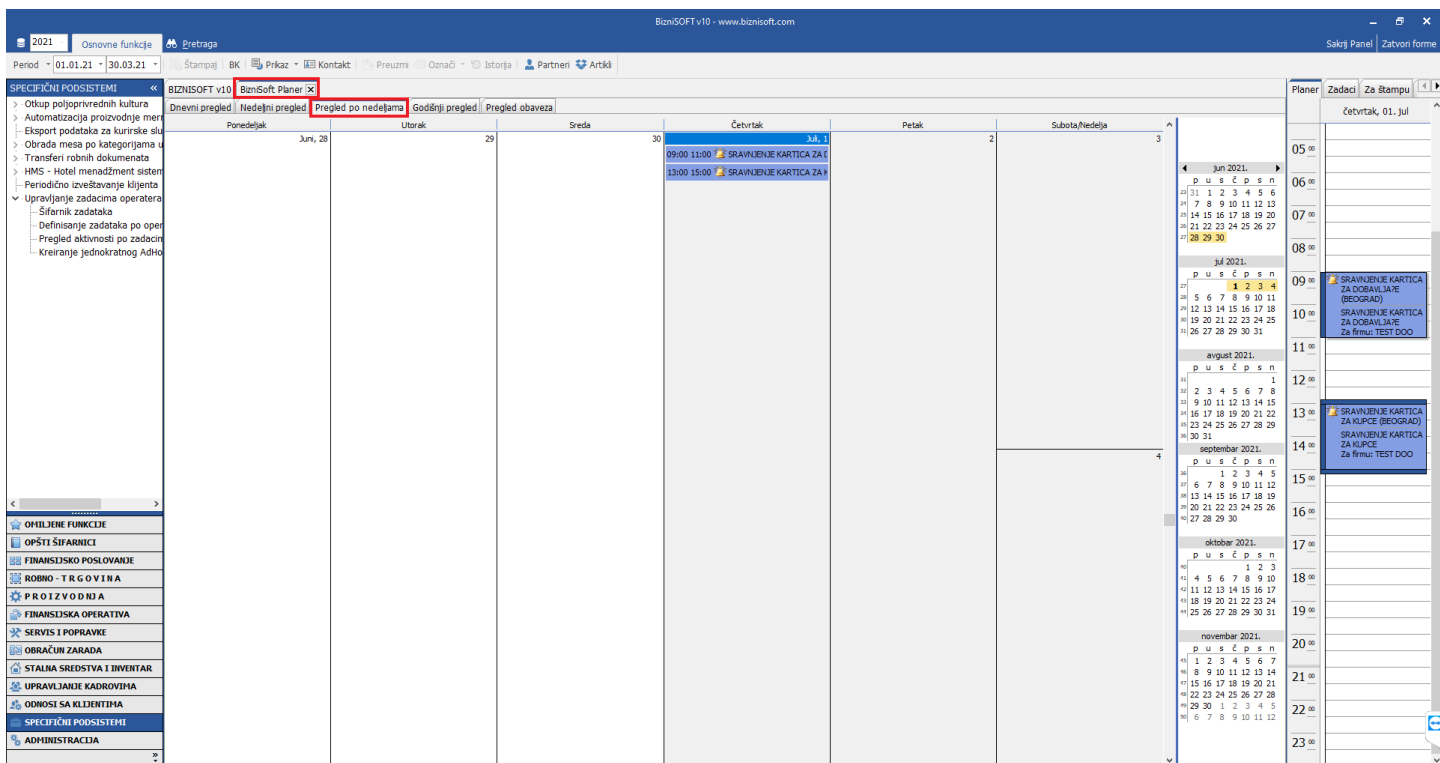
U Biznisoft planeru postoji nekoliko različitih pregleda: Dnevni pregled (Slika 22), Nedeljni pregled (Slika 22a), Pregled po nedeljama (Slika 22b), Godišnji pregled (Slika 22c) i Pregled obaveza (Slika 22d)



Slika 22

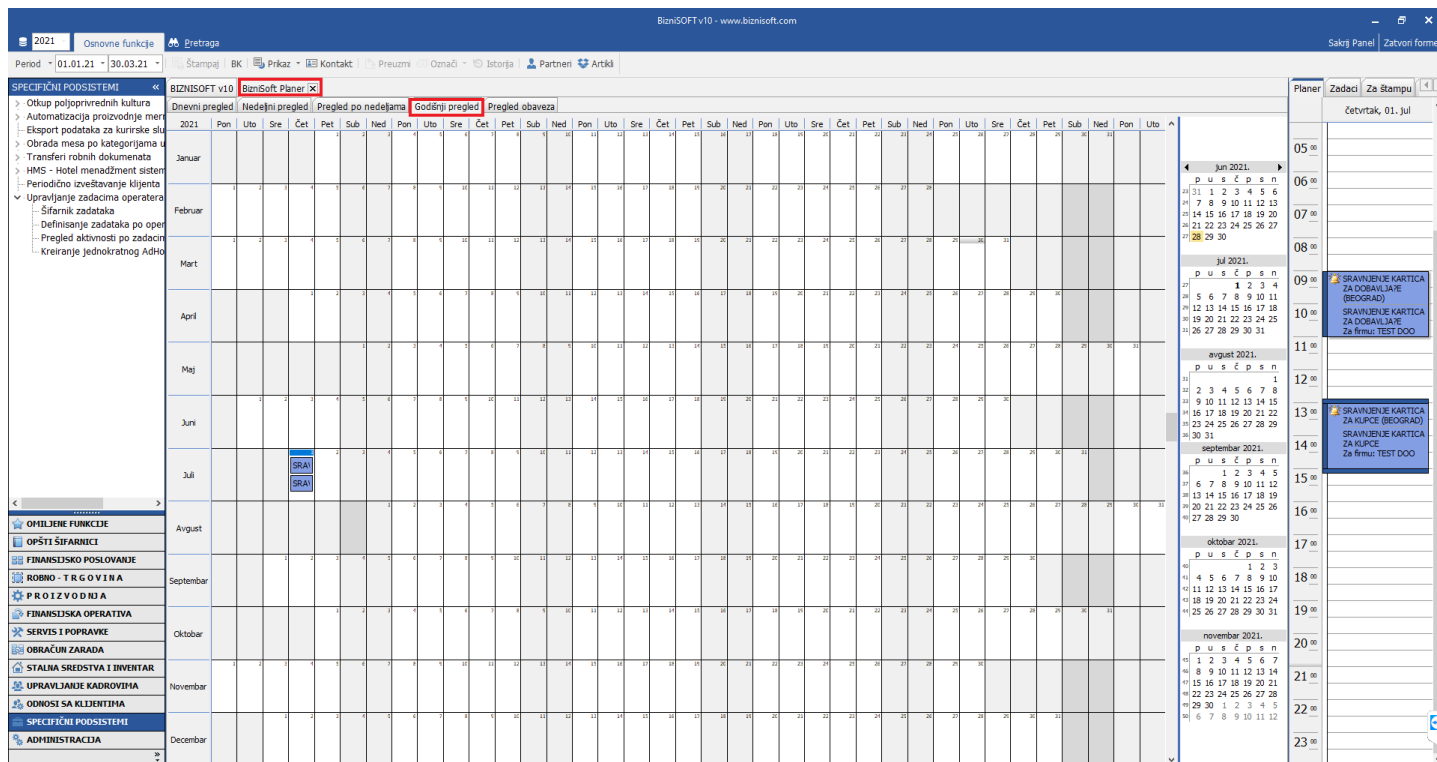


Slika 22a

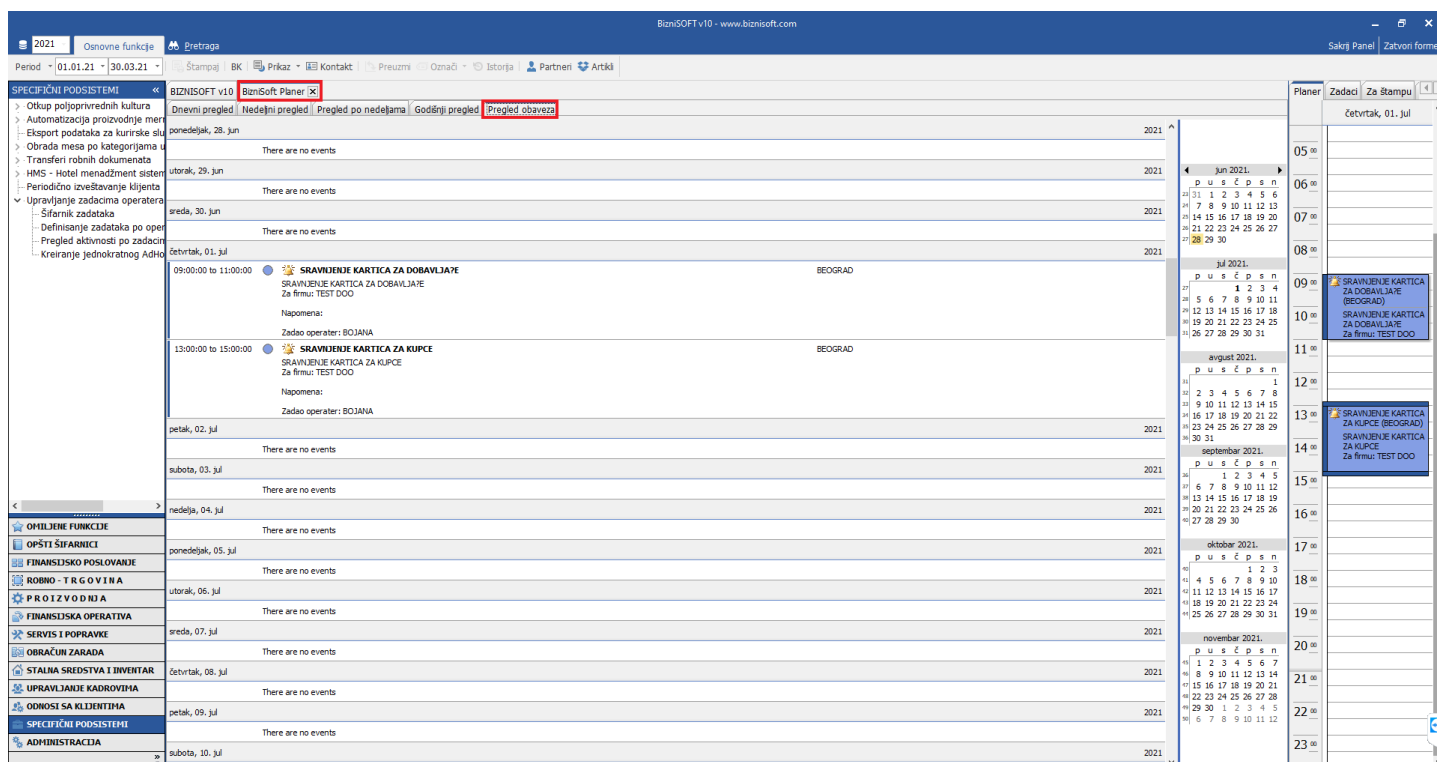


Slika 22b





Slika 22c



Slika 22d